


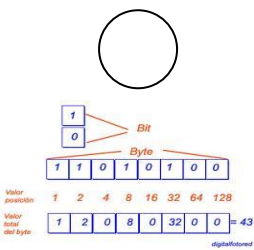


ACTIVIDAD 1° Y 2° GENERACIÓN DE LOS COMPUTADORES – 5° AÑOS

I.- Observa el PPT y completa las características de las generaciones en tu cuaderno.


Primera Generación (1951-1958)

- 1. Utilizaban _____ para procesar información.
- 2. Utilizaban _____ para entrar los datos y los programas.
- 3. Utilizaban _____ para almacenar información de manera temporal.
- 4. Eran _____, utilizaban gran cantidad de electricidad, generaban gran cantidad de calor y eran sumamente lentas.
- 5. Se comenzó a utilizar el _____ para representar los datos.



Segunda Generación (1958-1964)

- 1. En esta generación las computadoras _____ y son de menor costo.
- 2. Usaban _____ para procesar información. Eran más rápidos, pequeños y más confiables que los tubos al vacío.
- 3. Usaban pequeños _____ para almacenar información e instrucciones
- 4. Surgieron _____ y los terminales a distancia.




II.- PASOS PARA ELABORAR EL ALBUM DE LAS GENERACIONES.

- 1.- Abre un nuevo documento de Word.
- 2.- Elabora la portada del álbum en la primera hoja del documento.
- 3.- En la hoja 2 escribe como título grande **PRIMEA GENERACIÓN DE COMPUTAORES.**
- 4.- Escribe dos características que copiaste en tu cuaderno, máximo dos por hoja insertando una imagen extraída de internet debajo de la oración. Repite lo mismo hasta terminar las dos generaciones. Letra Calibri tamaño 24
- 5.- Guarda el trabajo en tu computador.

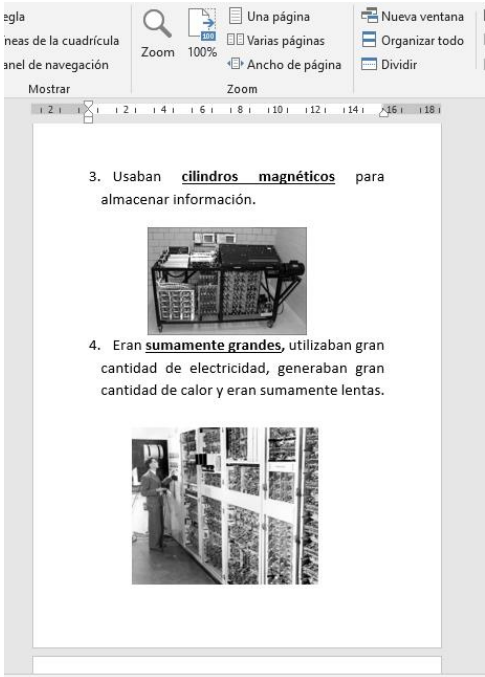
EJEMPLO



PORTADA



1° GENERACIÓN



Máximo dos características por hoja